

Cesnet OwnCloud

<https://owncloud.cesnet.cz>

About



<https://www.cesnet.cz/services/owncloud/?lang=en>

How to set



site under construction

1) Go to cesnet owncloud website (<https://www.cesnet.cz/services/owncloud/?lang=en>) and click on link bottom .

[About Us](#)[Services](#)[Research](#)[Events](#)[Contacts](#)[CS](#)

[Home](#) > [Services](#) > ownCloud

ownCloud

OwnCloud has been designed for individual users. It enables automatic data synchronisation between various computers and mobile devices of the user. Data are also available through the web interface. Data can be easily shared with colleagues.

Key features:

- Cloud storage of 100 GB per user (can be enlarged);
- native clients for Windows, Linux, OS X, iOS, Android;
- Automated data synchronisation between several devices (mobile devices if needed);
- Access via web interface;
- Self-define sharing with a group of users or by means of links sent;
- Document version control within a single account;
- Platform for sharing contacts and calendars;
- Data stored in the CESNET e-infrastructure in the Czech Republic.

Key benefits

- Easy file synchronisation between various devices (Windows, Linux, iOS, Android);
- Easy data sharing (in a group of users or by means of links which can be password protected).

Target audience

OwnCloud has been designed for the students and employees of the entities connected to the CESNET's e-infrastructure.


To be able to access the service, the user has to have an account in the [eduID.cz](#) Identity federation.

Fee

The service is available free of any additional charge to the entities connected to the CESNET e-infrastructure.

Launch

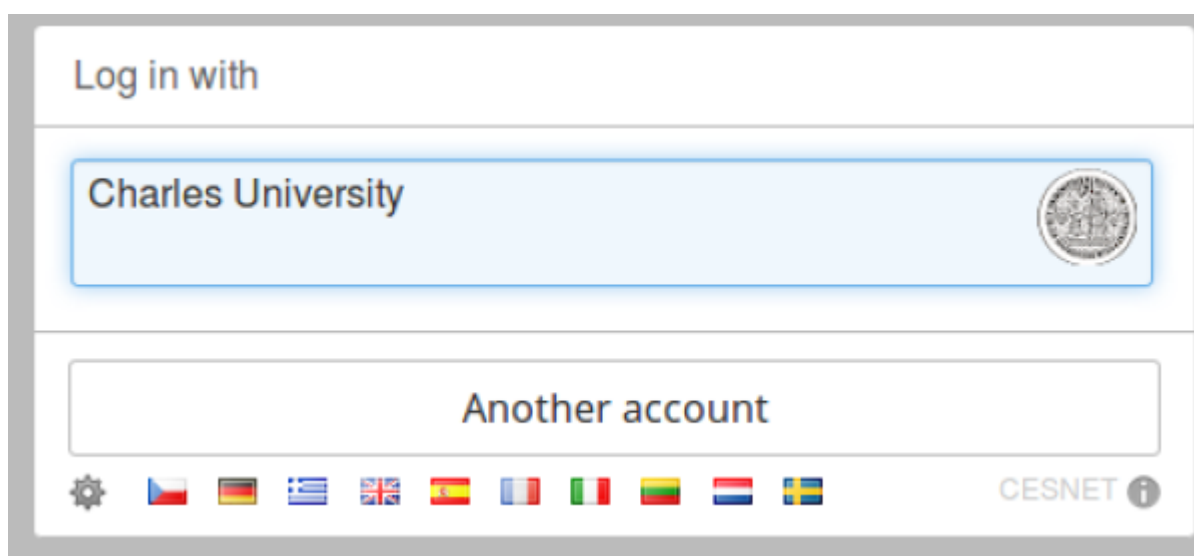
The service is [accessible from the web interface](#) once the user's identity has been authenticated by the eduID.cz federation.



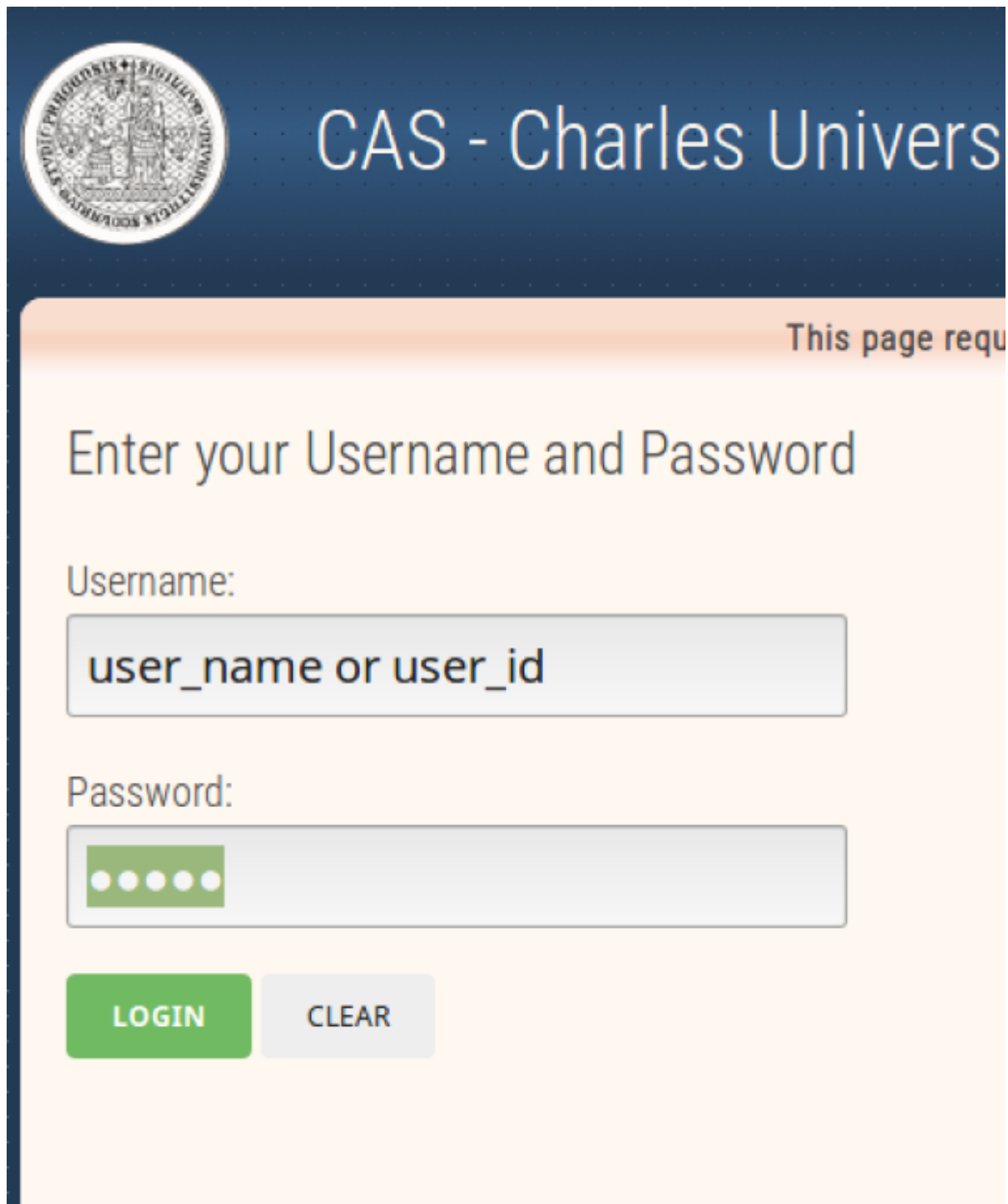
2) Login with button “Přihlásit se do ownCloudu”



3) Find and select Charles University (Univerzita Karlova)



4) Login to CAS with Charles university credentials.



The image shows the login page for CAS (Central Authentication Service) at Charles University. The page has a dark blue header with the university's seal on the left and the text "CAS - Charles University" on the right. Below the header is a light orange banner with the text "This page requires JavaScript". The main content area is white and contains the text "Enter your Username and Password". There are two input fields: "Username:" with a placeholder "user_name or user_id" and "Password:" with a masked input (dots). Below the fields are two buttons: "LOGIN" (green) and "CLEAR" (light gray).

CAS - Charles University

This page requires JavaScript

Enter your Username and Password

Username:

Password:

LOGIN CLEAR

5) **Allow access for Cesnet ownCloud.**



CAS - Centrální autentizační služba UK

Souhlas s předáním

cesnet

Přihlašujete se ke službě:
e-Infrastruktura CESNET z CESNET

Popis, který služba uvádí:
E-infrastruktura CESNET je komplexní sada informatických nástrojů použitelných pro řešení problémů z celé řady oborů.

[Další informace o této službě](#)

Níže uvedené informace budou předány službě, ke které se přihlašujete.
Souhlasíte s tím, aby je tato služba dostala vždy, když se k ní přihlásíte?

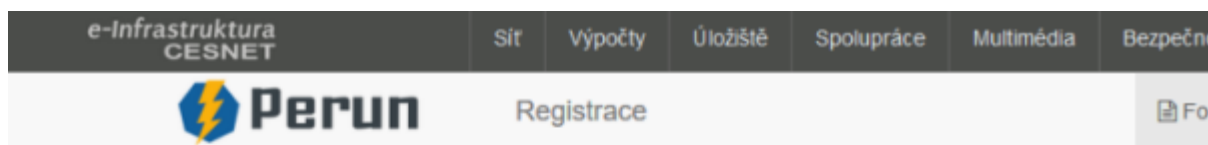
Zvolte dobu platnosti zasláných dat:

- ☐ Při příštím přihlášení se znovu zeptat
Tentokrát souhlasím se zasláním těchto informací
- ☒ Opakovat dotaz, pokud se informace změní.
Souhlasím, aby tyto informace byly zasílány, do doby, než se změní.
- ☐ Znovu už se neptat
*Souhlasím se zasláním **všech** informací o mě **jakékoliv** službě.*

Tato volba může být kdykoliv změněna na přihlašovací stránce.

Odmítnout **Potvrdit**

6) Agree to create an account on the cesnet infrastructure.



Přístup na služby E-infrastruktury CESNET

Pro přístup ke službám e-infrastruktury se musíte identifikovat a souhlasit s **podmínkami přístupu k E-infrastruktuře**.

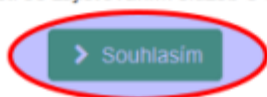
Jméno*

E-mail*

Organizace, ze které pocházíte

V souladu s nařízením GDPR (General Data Protection Regulation, obecné nařízení o ochraně osobních údajů) Vás ch

teré evidujeme v souvislosti se zajišťováním služeb e-infrastruktury CESNET.

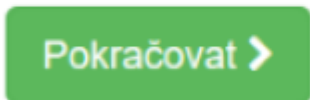


7)



✓ Úspěšně jste byl zaregistrován

Od teď jste členem CESNET e-infrastruktura.



8)



Dear user,

Your application for VO CESNET e-infrastruktura under ID=[redacted] was approved by VO administrator.

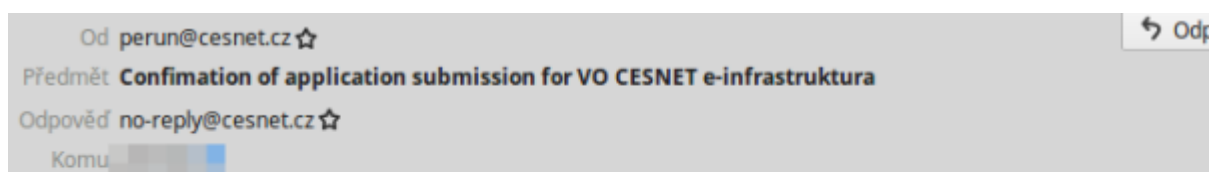
Name: [redacted]

Yours sincerely CESNET e-infrastruktura

meta@cesnet.cz

<http://metavo.metacentrum.cz>

9)



Dear user,

Thank you for your application. The information you submitted has been successfully received. VO administrator.

Please note that if you entered a new contact email (different from the e-mail received from you) the application will be passed to the VO administrator after the e-mail is verified by you.

Name: [redacted]

Login: [redacted]

Application ID: [redacted]

Application state can be checked in "Applications" section:

<https://perun.cesnet.cz/fed/registrar/?vo=einfra&page=apps>

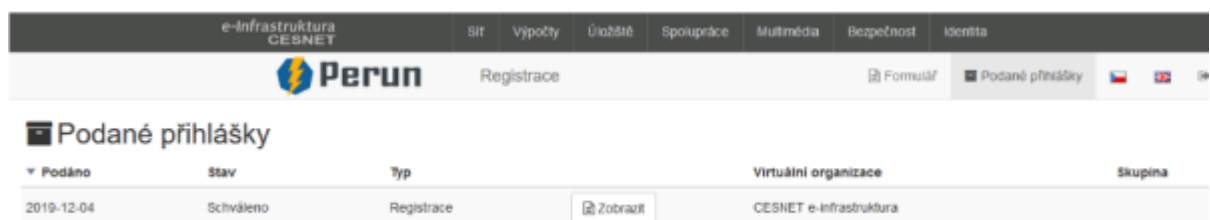
You will be notified by another mail once your application approved or rejected.

Yours sincerely CESNET e-infrastruktura

meta@cesnet.cz

<http://metavo.metacentrum.cz>

10)



11)

Last
update: 2019-12-05 16:50 public:cloud_services:cesnet_owncloud https://wiki.cerge-ei.cz/doku.php?id=public:cloud_services:cesnet_owncloud&rev=1575564612

e-infrastruktura
CESNET

Sir

Výpočty


Úložiště




Spolupráce

Multimédia

Bezpečnost

Identita

 Registrace

 Formulář  Podané přihlášky 

< Registrace do CESNET e-infrastruktura

Podáno 2019-12-04 13:28:21
Schváleno 2019-12-04 13:28:21

Obsah formuláře

Jméno*	<input type="text"/>	hodnota ověřena Poskytovatelem identity
E-mail*	<input type="text" value="@cerge-ei.cz"/>	
Organizace, ze které pocházíte	<input type="text" value="Charles University"/>	hodnota ověřena Poskytovatelem identity

From:
<https://wiki.cerge-ei.cz/> - **CERGE-EI Infrastructure Services**

Permanent link:
https://wiki.cerge-ei.cz/doku.php?id=public:cloud_services:cesnet_owncloud&rev=1575564612

Last update: **2019-12-05 16:50**

